

## ◆お申し込み方法◆

受講申込 URL <https://www.jdta-keizoku.jp/>

(表示の QR コードで読み込めます。)

スマートフォン画面と PC 画面では表示が異なる場合がございます。



お申し込みにあたり、ユーザー登録等の手続きが必要となります。以下に従い入力を行って下さい。

A 昨年度、日本歯科商工協会を受講した方

B 新規の方 (昨年度は未講習で昨年度以前に受講された方、昨年度受講したが修了証記載の 4 桁の登録番号・登録メールアドレスが不明な方を含む)

A と B でユーザー登録方法が異なります。

### [ご注意]

- ・迷惑メール設定をされている方は「send@jdta-keizoku.jp」が受信できるよう、事前に設定をお願いいたします。
- ・登録を進めて行く上で、上記アドレスからのメールが、届かない場合は迷惑メールフォルダをご確認いただくか、メールアドレス登録不備(ご入力ミス)が考えられます。

### ユーザー登録 (マイページ作成)

※すべての受講者が行うこと

A・B 共通 ① 下記へアクセス下さい

<https://www.jdta-keizoku.jp/>

### A 昨年度歯科商工協会を受講した方

②

昨年度受講された方

をクリック下さい

### B 新規の方

②

初めてサイトをご利用される方

をクリック下さい

- ③ 前回ご登録頂いたメールアドレスと 4 桁の登録番号(修了証記載の登録番号)をご入力の上

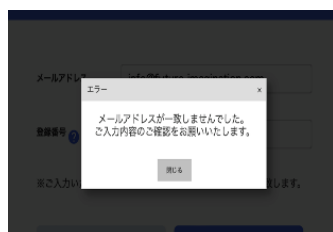
メール送信

クリックして下さい。

- ② をクリックすると修了証のイメージ画像が表示されます。



※4 桁の登録番号と前回ご登録のメールアドレスがご不明や、一致しない場合はエラーとなります。この場合はご新規で登録をお願いいたします。



- ④ ご登録頂いたメールアドレス宛にメールが届きます。メール内のリンクをクリックして、登録画面にお進みください。

※メールが届かない場合は迷惑メールフォルダをご確認下さい。

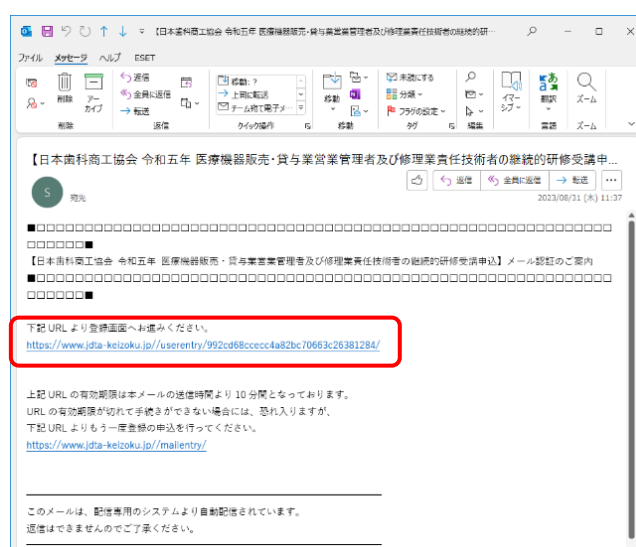
- ③ ご利用可能なメールアドレスをご入力頂き、

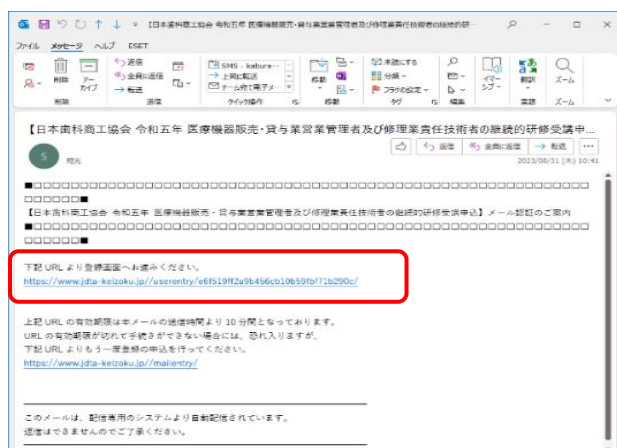
メール送信

をクリックしてメールをお送り下さい。

- ④ ご登録頂いたメールアドレス宛にメールが届きます。メール内のリンクをクリックして、登録画面にお進みください。

※メールが届かない場合は迷惑メールフォルダをご確認下さい。もしくはメールアドレスが間違っている可能性もございます。





⑤ 昨年のデータが既に入っておりますので、ご登録情報のご確認、追加の情報、パスワードを入力の上、**確認** をクリックして下さい。

(パスワードは受講者様が設定する任意の半角英数 8～20 字になります。)

今後パスワードは必ず必要となりますので、お忘れにならないようにお控え下さい。

⑤ 受講者様の情報をご登録頂き、パスワードを入力の上、**確認** をクリックして下さい。

(パスワードは受講者様が設定する任意の半角英数 8～20 字になります。)

今後パスワードは必ず必要となりますのでお忘れにならないようにお控え下さい。

⑥ 確認画面が表示されますので、宜しければ**登録** をクリックして下さい。

- ⑥ 確認画面が表示されますので、宜しければ **登録** をクリックして下さい。

- ⑦ ここまでがユーザー登録となります。

- ⑦ 登録完了となりましたら **トップページへ** をクリックして下さい。

4桁の登録番号が付与されます。パスワードと同様にお忘れにならないようにお控え下さい。

A・Bの方共通

**トップページへ** をクリックすると

**継続的研修申込** に進めます。次頁

**お申し込み**

参照

今後マイページにログイン頂く際は、4桁の登録番号と設定頂いたパスワードでログイン下さい。

## お申し込み

申込がされていない場合のみ **継続的研修申込** が表示されます。クリックして進んで下さい。

① お支払い方法をご選択後 **お支払いへ** をクリックして下さい。

- ・ **クレジット決済、コンビニ支払のみ**となります。(郵便局、銀行振込は出来ませんのでご了承下さい。)

② 確認画面が表示されます。

宜しければ **はい** をクリックして下さい。

## &lt;クレジットカード決済の場合&gt;

- ③ 決済画面が表示されます。カードの情報等をご入力頂き **決定**をクリックして下さい。

## &lt;コンビニ決済の場合&gt;

- ③ 完了画面に記載のコードを念のためお控え下さい。

ご登録のメールアドレスに下記メールが届きます

※お支払い期限までにご入金いただけない場合は自動的にキャンセルとなりますので、ご注意ください。

令和 5 年 12 月 1 日より受講可能となります。

右記へアクセスし、<https://www.jdta-keizoku.jp/>

マイページでログイン後受講してください。 次頁

受講の仕方

参照

※ 受講開始ご案内はメールにてご案内申し上げます。

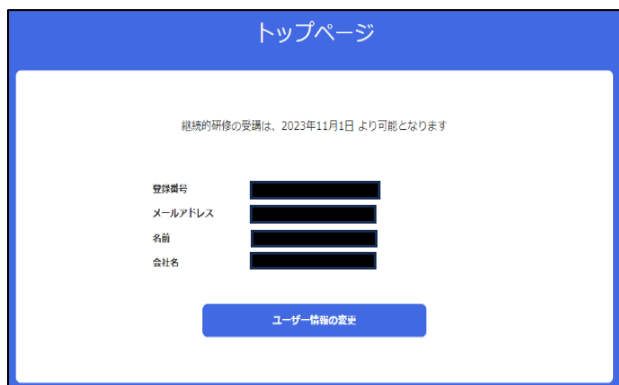
※ 本年はテキストのみ郵送いたします。

## 受講の仕方

### ●申込みがお済の方

受講期間が開始され、お申し込みがお済みの方のみ、**継続的研修受講**が表示されます。  
クリックして進んで下さい。

（受講期間開始前は下記の表記となります。）



ユーザー情報の変更を行う場合は **ユーザー情報の変更** から変更が可能です。

研修動画の視聴をする場合（何度でも視聴出来ます）



継続的研修受講



研修テストを受ける場合（研修動画視聴後のみ表示）



継続的研修テスト



## 研修動画受講

研修動画をご覧ください。動画終了後、そのまま研修テストに進んで頂くこともできます。



## 研修テスト

研修医テスト終了後、**回答を送信** をクリック下さい。

80 点以上で合格となります。合格点に満たない場合再度研修動画を視聴の上、研修テストを実施して下さい。  
研修テストに合格した方は、「継続的研修は修了済みです」と表示されます。

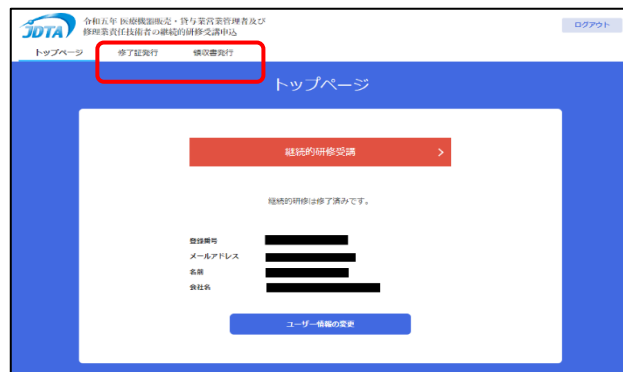


## 修了証、領収書のダウンロード

修了証及び領収書のダウンロードが可能です。

**書面でのお送りは致しませんのでご自身でダウンロードの上、保存、印刷を行ってください。**

※ダウンロードの期限は令和6年3月31日までとなります。



### <修了証>



### <領収書>

